

Cadmes handleiding

Installatiehandleiding 2023

DraftSight Stand alone

APR 2023



 **cadmes**
a Bechtle group company

www.cadmes.com / info@cadmes.com

Introductie

In deze handleiding wordt stap voor stap uitgelegd hoe u DraftSight kunt installeren. Om dit proces snel en probleemloos te doorlopen, adviseren wij u om deze stappen exact te volgen.

Mochten er onverwachts toch problemen optreden waar u niet uitkomt, dan kunt u uiteraard contact opnemen met één van onze Support-medewerkers via:

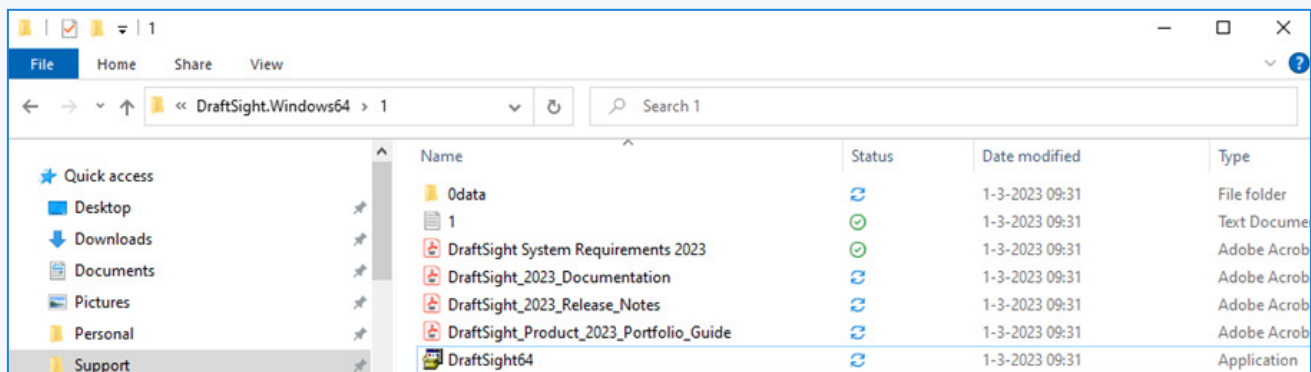
support@cadmes.com of via: 073 645 62 00.

.....

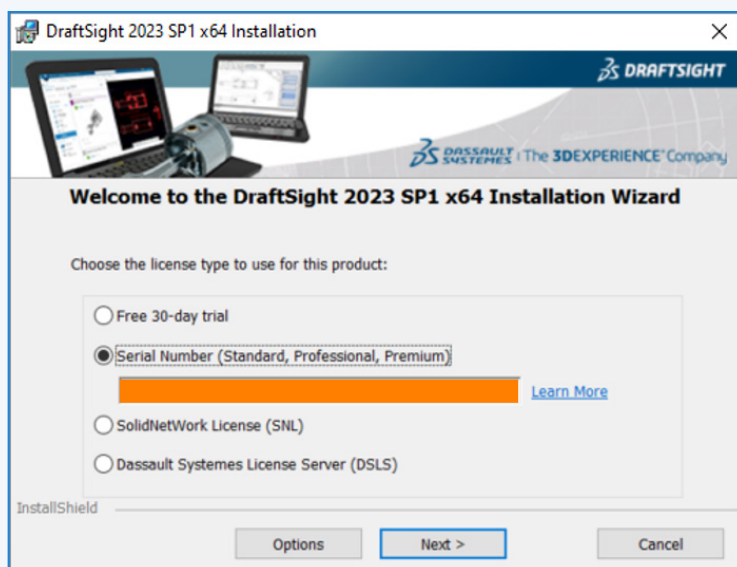
Beginnt uw serienummer met 9010 of 0010 dan kunt u deze handleiding **niet** gebruiken. Dan kunt u de DraftSight Enterprise / Netwerk handleiding gebruiken.

1 | Installatie

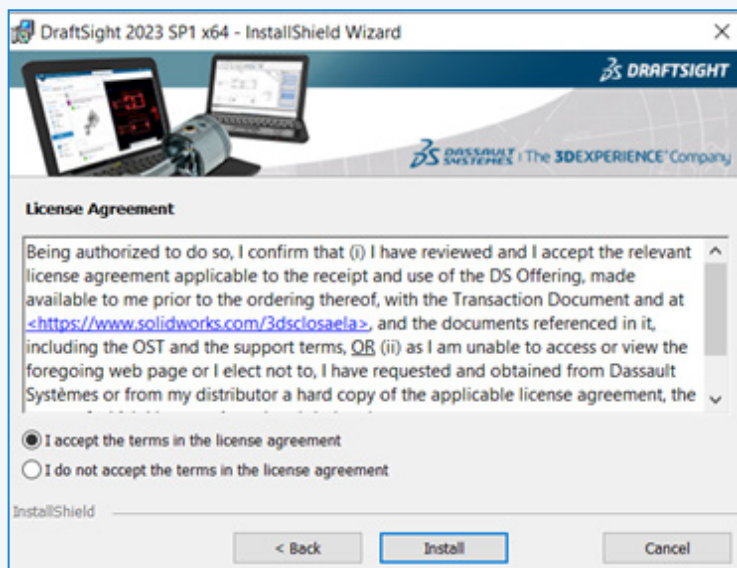
- 1 Open de windows verkenner en zoek het **DraftSight64** applicatie bestand. Dubbelklik hierop of selecteer met de rechtermuisknop en kies **open**.



- 2 Selecteer de optie **Serial Number** in de DraftSight Installation Wizard. Voer hier uw DraftSight Serial Number in.

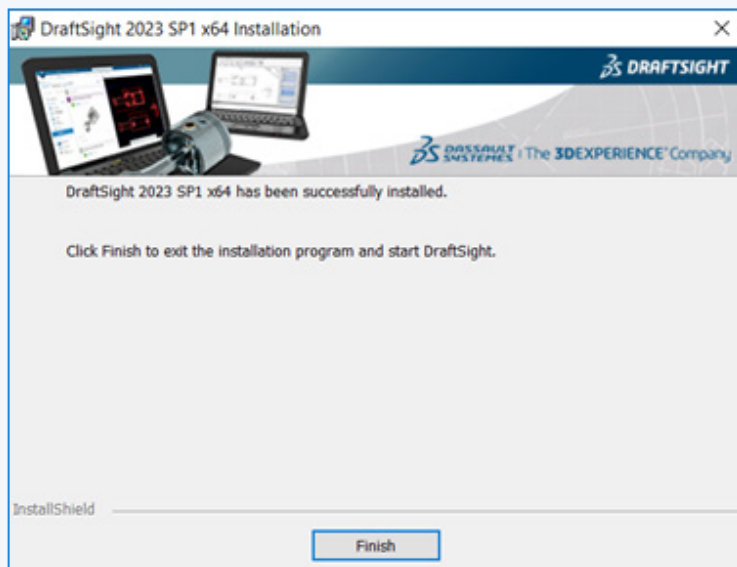


- 3 Selecteer **I accept the terms in the license agreement** en klik op **Install**.



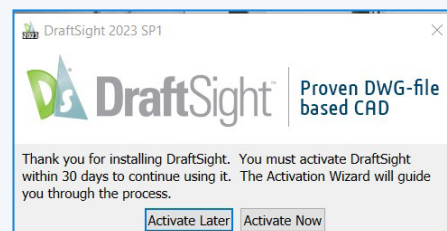
1 | Installatie

- 4 Klik op **Finish** en DraftSight zal automatisch openen.

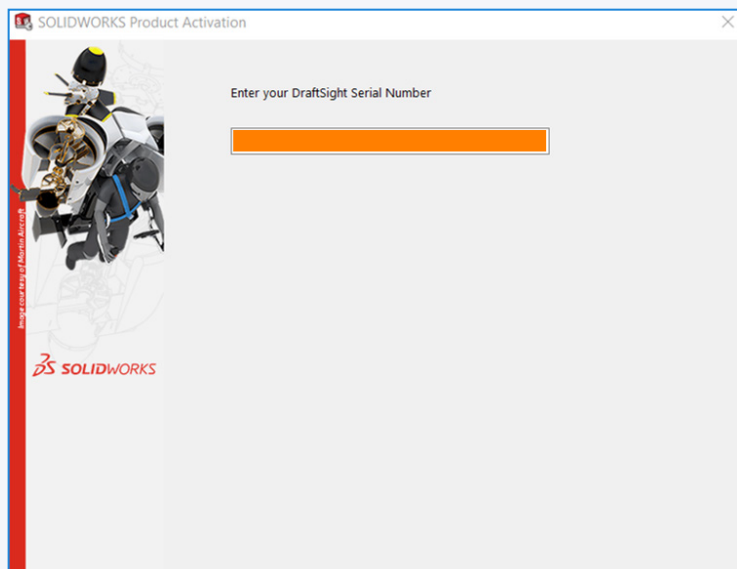


- 5 Er zal een prompt komen of u de licentie direct wilt activeren of later.

Let op, mocht u dit liever uitstellen moet deze alsnog binnen 30 dagen geactiveerd worden binnen deze installatie. Wanneer de 30 dagen verstreken zijn kunt u de software verwijderen en opnieuw downloaden en bij stap 1 opnieuw beginnen met de installatie.



- 6 Wanneer u **Activate Now** selecteert, zal de **SolidWorks Product Activation** starten. Controleer hier uw Serial Number voor DraftSight. Als dit juist is selecteert u **Next**.




1 | Installatie

- 7 **Voer uw mailadres in** en activeer uw product door **Next** te selecteren.

- 8 U krijgt een scherm te zien met het resultaat van uw activatie. Klik op **Finish** en DraftSight zal automatisch openen.

Mocht u een eerdere versie van Draftsight geïnstalleerd hebben, verschijnt er een optie om de instellingen hiervan te migreren.




De installatie is hierna succesvol doorlopen.



Breaking Barriers ...

Cadmes is er voor bedrijven die willen groeien, innoveren en de status quo durven uit te dagen.

Met onze kennis en ervaring binnen de branche kunnen wij u de juiste hulp bieden om succesvol te transformeren en keten overschrijdend te werken.



Cadmes Nederland 's-Hertogenbosch

Brabantlaan 3 D
5216 TV 's-Hertogenbosch

info@cadmes.com
T: +31 73 6456222
F: +31 73 6456242

Cadmes Nederland Almelo

Bedrijvenpark Twente 305
7602 KL Almelo

info@cadmes.com
T: +31 73 6456222
F: +31 73 6456242

Cadmes België Merelbeke

Guldensporenpark 12
9820 Merelbeke

info@cadmes.com
T: +32 9 222 23 23
F: +32 9 2220303

Cadmes Belgique Gosselies

Avenue Georges Lemaître 22
6041 Gosselies

info@cadmes.com
T: +32 71 351483
F: +32 71 377447

